

REPRO AFP-PRIVADO

Con la finalidad de permitir que el empleador pague las deudas por aportes previsionales de sus trabajadores con una reducción en los intereses moratorios, el Gobierno estableció mediante la Ley N° 31690 y D.S. N° 145-2023-EF, el Régimen de Reprogramación de aportes al SPP (REPRO-AFP) para el sector Privado. El acogimiento a este régimen se realiza a través de AFPnet.

Antes de iniciar su proceso de acogimiento, ingrese al módulo de “Obligaciones de Pago” y asegúrese de revisar todas las deudas presuntas para **declararlas** o **descargarlas**, según corresponda.

1. Asignar accesos al módulo REPRO

1.1 Ingrese la opción **Administración>Usuarios**

1.2 Ingrese la cuenta del usuario o los apellidos y haga clic en **BUSCAR**

1.3 Seleccione el usuario al que desea darle acceso y haga clic en **ASIGNAR ACCESOS**

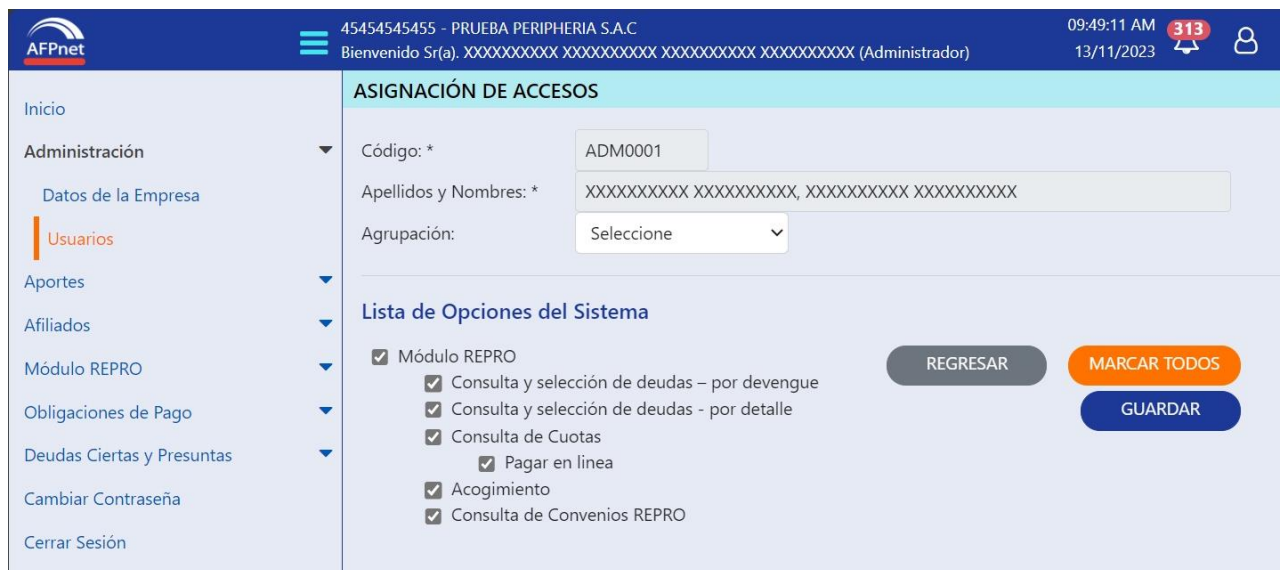
1.4 Seleccione una o más opciones de la Lista de opciones del módulo REPRO.

1.5 Marque las opciones que debe tener el usuario y de clic en **GUARDAR**



Importante:

Recuerda que, para tener acceso a esta opción, debes coordinar con el administrador de AFPnet en tu empresa.



2. Consulta y selección de deudas

AFPnet le permite consultar las deudas ciertas que podrían ser acogidas al REPRO-AFP Privado y marcar aquellas deudas que, por distintos motivos, no las incluirá en el convenio REPRO-AFP Privado.

- 2.1 Ingrese a la opción **Módulo REPRO>Consulta y selección de deudas por detalle**.
- 2.2 Ingrese los datos en el filtro de búsqueda, luego haga clic en **BUSCAR** y se mostrará el detalle de las deudas ordenadas por devengue, del más reciente al más antiguo, y por apellidos, de forma alfabética.
- 2.3 Para ver el detalle de aportes adeudados haga clic en el botón **VER**.
- 2.4 Seleccione las deudas que requiera excluir del convenio REPRO que suscribirá, haciendo clic en la casilla “Observado”.
- 2.5 Luego de seleccionar las deudas en una página y, antes de pasar a la siguiente página, haga clic en **GRABAR** para guardar las deudas observadas. De no hacerlo, perderá toda la selección anterior.



Importante:

- Cada deuda que haya “observado” no será acogida al REPRO vigente. Sin embargo, **la deuda por aportes no pagados continuará vigente**, por lo que deberá realizar el pago de dichos aportes o, en su defecto, contactar a la AFP.
- La información disponible está actualizada al día anterior. Si realiza declaraciones, pago de planillas, afiliaciones, descargo de deudas y otras operaciones, se verán reflejadas en el módulo REPRO al día siguiente.

MÓDULO REPRO > CONCILIACIÓN DE DEUDA CIERTA – POR DETALLE

Filtros de Búsqueda

AFP:

Devengue:

Documento:

CUSPP:

Se han encontrado 1,720 registros, pero solo se mostrarán los 500 primeros.

RUC	Devengue	Documento Afiliado	Nombre Afiliado	AFP	Deuda Fondo Nominal	Deuda RyR Nominal	Ver Detalle	Observado
20268911082	2021-11	PAS 000008ACG6I6	XXXXXXXXXX XXXXXXXXXXXX, XXXXXXXXXXXX XXXXXXXXXXXX	PRIMA	66.02	12.66	<input type="button" value="VER"/>	<input type="checkbox"/>
20268911082	2021-11	PAS 000003CIEIF9	XXXXXXXXXX XXXXXXXXXXXX, XXXXXXXXXXXX XXXXXXXXXXXX	INTEGRA	918.60	159.84	<input type="button" value="VER"/>	<input type="checkbox"/>
20268911082	2021-11	PAS 0000058CIBF2	XXXXXXXXXX XXXXXXXXXXXX, XXXXXXXXXXXX XXXXXXXXXXXX	INTEGRA	275.42	90.62	<input type="button" value="VER"/>	<input type="checkbox"/>
20268911082	2021-11	PAS 000001HHAAE6	XXXXXXXXXX XXXXXXXXXXXX, XXXXXXXXXXXX XXXXXXXXXXXX	HABITAT	402.22	79.24	<input type="button" value="VER"/>	<input type="checkbox"/>
20268911082	2021-11	PAS 000004CAHHG5	XXXXXXXXXX XXXXXXXXXXXX, XXXXXXXXXXXX XXXXXXXXXXXX	INTEGRA	223.94	73.68	<input type="button" value="VER"/>	<input type="checkbox"/>
20268911082	2021-11	PAS 000004HBHBG9	XXXXXXXXXX XXXXXXXXXXXX, XXXXXXXXXXXX XXXXXXXXXXXX	PROFUTURO	360.18	229.26	<input type="button" value="VER"/>	<input type="checkbox"/>

Si usted necesita visualizar la deuda clasificada por devengue, AFPnet le permite realizar esta consulta:

2.6 Ingrese a la opción **Módulo REPRO>Consulta y selección de deudas por devengue**.

2.7 Ingrese los datos en el filtro de búsqueda y luego haga clic en

2.8 Seleccione un devengue para ver el detalle y/o excluir alguna deuda del periodo.

45454545455 - PRUEBA PERIPHERIA S.A.C
Bienvenido Sr(a). XXXXXXXXXXX XXXXXXXXXXX XXXXXXXXXXX XXXXXXXXXXX (Administrador)

MÓDULO REPRO > CONCILIACIÓN DE DEUDA CIERTA – POR DEVENGUE

Filtros de Búsqueda

AFP:

Devengue:

Documento: CUSPP:

BUSCAR

Cantidad de Devengues	Cantidad de Afiliados	Cantidad de Aportes	Deuda Fondo Nominal	Deuda RyR Nominal
75	130	481	S/. 128,890.12	S/. 20,961.00

Se han encontrado **75 registros**.

1 2 3 »

Devengues	Cantidad de Afiliados	Cantidad de Aportes	Deuda Fondo Nominal	Deuda RyR Nominal
2022-12	5	5	S/. 481.39	S/. 86.56
2022-11	6	6	S/. 990.00	S/. 203.44
2022-10	6	6	S/. 440.00	S/. 95.09

3. Acogimiento de deuda

AFPnet le permite acoger su deuda al REPRO AFP-Privado.

- 3.1 Ingrese a la opción **Módulo REPRO>Acogimiento**.
- 3.2 Espere mientras AFPnet carga la deuda, refresque la ventana hasta que visualice el resumen de la deuda.

CARGA DE DEUDA

Mensaje:

Se está cargando la deuda, por favor vuelva a intentar en unos momentos.

- 3.3 Seleccione una AFP y luego dar clic en el botón **VER**

45454545455 - PRUEBA PERIPHERIA S.A.C
Bienvenido Sr(a). XXXXXXXXXXX XXXXXXXXXXX XXXXXXXXXXX XXXXXXXXXXX (Administrador)

MÓDULO REPRO > ACOGIMIENTO

Datos de la Empresa

RUC: 45454545455
Razón Social: PRUEBA PERIPHERIA S.A.C

Resumen de Deuda [GUÍA DE USO](#)

AFP	Cantidad de Aportes	Deuda Nominal	Deuda Actualizada	Estado	Ver detalle
HABITAT	5	2,484.66	5,179.37	Pendiente	VER
INTEGRA	398	122,588.00	276,853.67	Pendiente	VER
PROFUTURO	1022	127,245.76	1,515,467.86	Pendiente	VER
PRIMA	291	91,033.56	192,451.26	Pendiente	VER

- 3.4 Se mostrará el detalle de la deuda según la AFP seleccionada. Para calcular y programar la cuota, dar clic en el botón [PROGRAMAR CUOTA](#)

45454545455 - PRUEBA PERIPHERIA S.A.C
Bienvenido Sr(a). XXXXXXXXXXX XXXXXXXXXXX XXXXXXXXXXX XXXXXXXXXXX (Administrador) 11:07:44 AM 25/09/2023

MÓDULO REPRO > ACOGIMIENTO

Datos de la Empresa

RUC: 45454545455
Razón Social: PRUEBA PERIPHERIA S.A.C

Resumen de Deuda

AFP	Cantidad de Aportes	Deuda Nominal	Deuda Actualizada	Estado
HABITAT	5	2,484.66	5,179.37	Pendiente

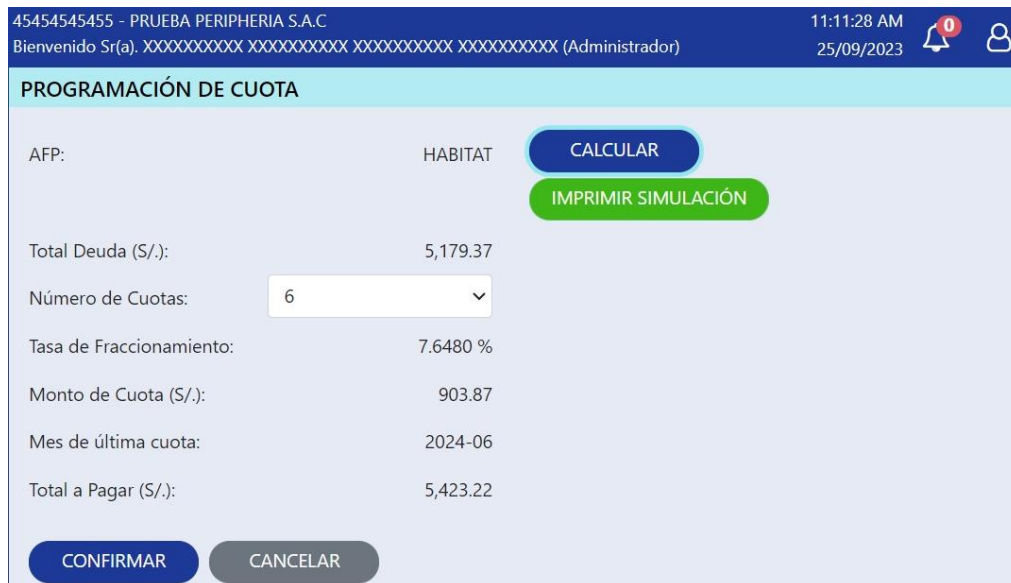
[REGRESAR](#) [PROGRAMAR CUOTA](#)



Nota: Si ha observado alguna deuda, se verá reflejado en el monto total de la deuda actualizada.

- 3.5 Seleccione el número de cuotas a reprogramar su deuda, luego dar clic en el botón [CALCULAR](#)
- 3.6 Para continuar dar clic en el botón [IMPRIMIR SIMULACIÓN](#)

3.7 Clic en el botón **CONFIRMAR** para continuar con la programación de cuotas.




Nota: En el DS N° 145-2023-EF se establece que el empleador podrá acoger su deuda hasta en 60 cuotas, con una tasa de interés de fraccionamiento de 7.648% y un monto mínimo de la cuota equivalente al 10% de una UIT.

3.8 Luego de confirmar el número de cuotas, **la deuda estará congelada.**

- En caso requiera un reporte para la aprobación del convenio dar clic al botón **Reporte para la aprobación**
- Si requiere el detalle de la deuda dar clic en el botón **Descargar detalle de deuda**
- En caso no esté de acuerdo con el número de cuotas ingresado, dar clic en el botón **Descongelar deuda**

45454545455 - PRUEBA PERIPHERIA S.A.C
Bienvenido Sr(a). XXXXXXXXXXXX XXXXXXXXXXXX XXXXXXXXXXXX XXXXXXXXXXXX (Administrador)

MÓDULO REPRO > ACOGIMIENTO

Datos de la Empresa
RUC: 45454545455
Razón Social: PRUEBA PERIPHERIA S.A.C

Resumen de Deuda

AFP	Cantidad de Aportes	Deuda Nominal	Deuda Actualizada	Estado
PRIMA	291	91,033.56	192,451.26	Congelada

Cuotas
Total de Deuda(S/.): 192,451.26
Cantidad Cuotas: 24
Monto Cuota(S/.): 8,865.95
Monto Interes(S/.): 20,331.54
Total Pagar(S/.): 212,782.80
Tasa Fraccionamiento: 7.648 %

REPORTE PARA APROBACIÓN
DESCONGELAR DEUDA

DESCARGAR DETALLE DE DEUDA
SUSCRIBIR CONVENIO

REGRESAR



Notas:

- Al confirmar el número de cuota se congelará la deuda por acoger. Recuerde que la aprobación y el registro del acogimiento (suscripción del convenio) deben completarse en AFPnet el mismo mes en que se calcularon las cuotas de pago. De lo contrario, AFPnet descongelará su deuda automáticamente.
- En caso se descongele la deuda, tendrá que volver a realizar los pasos anteriores para realizar el acogimiento.

3.9 Para continuar con el acogimiento de la deuda debe dar clic en el botón **SUSCRIBIR CONVENIO**

SUSCRIBIR CONVENIO

CONVENIO DE ACOGIMIENTO

Yo, XXXXXXXXXXXXXXXXXXXXXXXX identificado(a) con el documento de identidad DNI 00000000 en representación de la Empresa PRUEBA PERIPHERIA S.A.C identificada con el RUC N° 454545455 declaro bajo juramento lo siguiente:

Que, con fecha 29/09/2023 se aprobó el acogimiento al REPRO AFP-PRIVADO sobre la base de la Deuda Fraccionada detallada en el siguiente cuadro.

AFP	Deuda Nominal Fondo	Deuda Nominal Comisión	Deuda Nominal Prima de Seguro	Deuda Nominal Total
HABITAT	12,993.55	343.20	1,200.00	14,536.75

La cual actualizada por rentabilidad a 2023-08 y aplicando la tasa de interés de fraccionamiento de 7.648 % equivale a:

AFP	Deuda Nominal Total	Deuda Actualizada por Rentabilidad	Interés de Fraccionamiento	Deuda Fraccionada	Total Cuota
HABITAT	14,536.75	13,681.96	2,981.29	31,200.00	1,300.00

Que en este sentido, la empresa se compromete a pagar la deuda acogida al REPRO AFP-PRIVADO en cuotas mensuales ascendentes a S/1,300.00 durante el periodo de 24 meses, según el cronograma de pagos que declaro conocer.

Que la empresa conoce la normativa asociada al REPRO AFP-PRIVADO y las consecuencias a los que esta expuesta en caso de incumplimiento del cronograma de pagos.

Que, asimismo, la empresa reconoce y acepta expresamente que las deudas por periodos bajo el alcance del presente REPRO que no hayan sido acogidas al mismo, sobre las cuales la AFP cuente con información y/o documentación de sustento, se liquidarán con los factores de actualización del SPP y serán materia de cobranza judicial, dentro de los plazos establecidos en la normativa del SPP.

En ese sentido, suscribo la siguiente solicitud en señal de aceptación de lo antes descrito, al amparo de lo dispuesto en el numeral 4.3 del Reglamento de Ley N° 31690

IMPRIMIR CONVENIO

3.10 Imprima el convenio dando clic en el botón **IMPRIMIR CONVENIO**

3.11 Luego de imprimir el convenio debe cargar los siguientes archivos:

- Convenio firmado y sellado por el representante legal.
- Copia del documento de identidad del representante legal

SUSCRIBIR CONVENIO

Carga de documentos firmados por el representante legal:

Convenio Firmado (*) **Seleccionar**

Copia del documento de identidad del representante legal (*) **Seleccionar**

***El tamaño máximo de cada archivo es de 5MB**

☐ Declaro que he leído lo antes descrito y suscribo la presente Declaración Jurada como representante autorizado de la Entidad.

CANCELAR **ACEPTAR**



Notas:

- El convenio debe estar firmado y sellado por el representante legal de la empresa
- El tamaño máximo de cada archivo es de 5MB
- Los archivos admitidos son PDF y JPG

3.12 Seleccione la casilla de verificación, el cual afirma haber leído la declaración jurada.

3.13 Por último, dar clic en el botón **ACEPTAR** para confirmar la suscripción del convenio.



Nota:

Su convenio se registrará automáticamente en AFPnet. En caso se detecte alguna observación en los documentos presentados, usted recibirá un correo con el detalle para que pueda subsanarlas. De no hacerlo su convenio podría ser anulado.

3.14 Para descargar su constancia de acogimiento vuelva a la opción **Módulo REPRO > Acogimiento**, luego seleccione la AFP con la que suscribió convenio y dar clic en **IMPRIMIR CONVENIO**

MÓDULO REPRO > ACOGIMIENTO

Resumen de Deuda

AFP	Cantidad de Aportes	Deuda Nominal	Deuda Actualizada	Estado
HABITAT	28	14,592.82	16,303.61	Acogida

Cuotas

Total de Deuda(S/.): 16,303.61
Cantidad Cuotas: 12
Monto Cuota(S/.): 1,439.94
Monto Interes(S/.): 975.67
Total Pagar(S/.): 17,279.28
Tasa Fraccionamiento: 7.648 %

Convenio

Nro. de Convenio: 1534
Usuario Firmante: XXXXXXXXXXX XXXXXXXXXXX XXXXXXXXXXX XXXXXXXXXXX
Fecha de firma: 2023/10/18

IMPRIMIR CONVENIO

DESCARGAR DETALLE DE DEUDA

REGRESAR

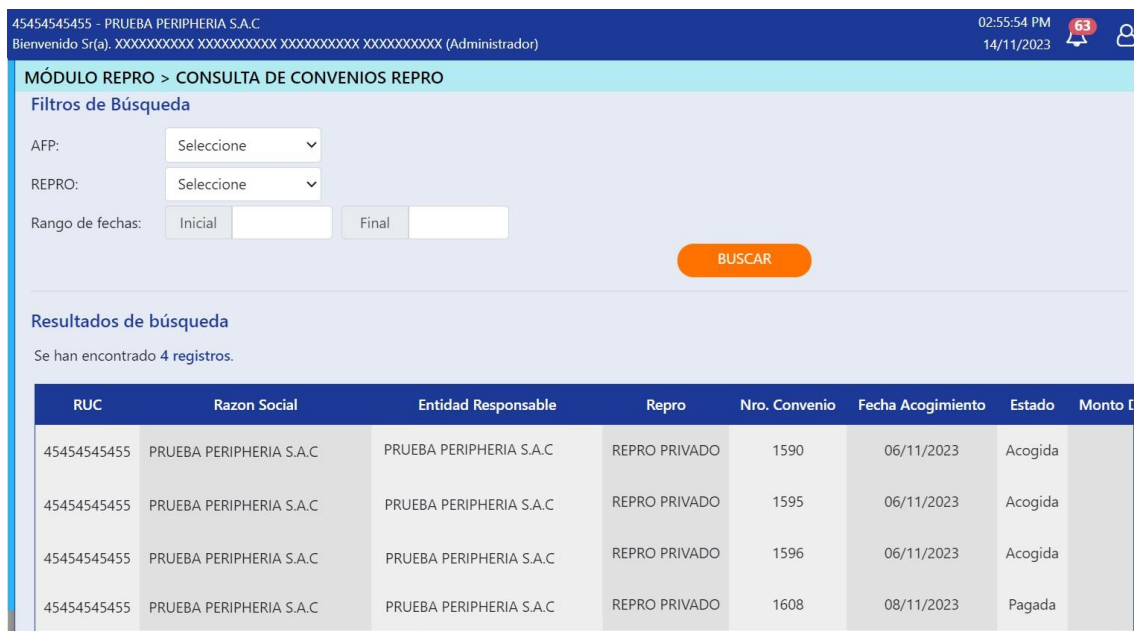
4. Consulte sus convenios

En AFPnet usted podrá ver el detalle de sus convenios REPRO y descargar la constancia a los que se haya acogido. Asegúrese de contar con las opciones aquí descritas o coordine con el usuario Administrador de su empresa para que le brinde el acceso correspondiente.

4.1 Ingrese a la opción **Módulo REPRO> Consulta convenios**.

4.2 Ingrese los filtros necesarios para mostrar una o varias cuotas.

4.3 AFPnet presenta el resultado en la pantalla al hacer clic en **BUSCAR**



45454545455 - PRUEBA PERIPHERIA S.A.C
Bienvenido Sr(a). XXXXXXXXXXXXXXXXXXXXXXXX XXXXXXXXXXXXXXXX (Administrador)

02:55:54 PM 14/11/2023 63

MÓDULO REPRO > CONSULTA DE CONVENIOS REPRO

Filtros de Búsqueda

AFP:

REPRO:

Rango de fechas: Inicial Final

BUSCAR

Resultados de búsqueda

Se han encontrado 4 registros.

RUC	Razon Social	Entidad Responsable	Repro	Nro. Convenio	Fecha Acogimiento	Estado	Monto
45454545455	PRUEBA PERIPHERIA S.A.C	PRUEBA PERIPHERIA S.A.C	REPRO PRIVADO	1590	06/11/2023	Acogida	
45454545455	PRUEBA PERIPHERIA S.A.C	PRUEBA PERIPHERIA S.A.C	REPRO PRIVADO	1595	06/11/2023	Acogida	
45454545455	PRUEBA PERIPHERIA S.A.C	PRUEBA PERIPHERIA S.A.C	REPRO PRIVADO	1596	06/11/2023	Acogida	
45454545455	PRUEBA PERIPHERIA S.A.C	PRUEBA PERIPHERIA S.A.C	REPRO PRIVADO	1608	08/11/2023	Pagada	

4.4 AFPnet le permite descargar los archivos que presentó para suscribir convenio (convenio firmado y copia del documento del representante legal) seleccionando el campo “Convenio firmado” y dando clic en el botón **DESCARGAR**

4.5 AFPnet le permite descargar su constancia de acogimiento, para ello debe seleccionar el campo “Reporte” y luego dar clic en el botón **DESCARGAR**

MÓDULO REPRO > CONSULTA DE CONVENIOS REPRO

Filtros de Búsqueda

AFP:

REPRO:

Rango de fechas: Inicial Final

[BUSCAR](#)

Resultados de búsqueda

Se han encontrado 4 registros.

Cuota en Curso	Cantidad AFPs en el Convenio	Sub-Cuotas Pagadas de la Cuota en Curso	Convenio Firmado	Reporte	Ver
2024-06	1	1	DESCARGAR	DESCARGAR	VER
2024-02	1	1	DESCARGAR	DESCARGAR	VER
	0	0	DESCARGAR	DESCARGAR	VER
2024-02	1	1	DESCARGAR	DESCARGAR	VER

4.6 AFPnet muestra el detalle del convenio REPRO al dar clic en el botón [VER](#)

MÓDULO REPRO > CONSULTA DE CONVENIOS REPRO

Datos de la Empresa

RUC: 45454545455

Razón Social: PRUEBA PERIPHERIA S.A.C

Resumen de Deuda

AFP	Cantidad de Aportes	Deuda Nominal	Deuda Actualizada
PRIMA	207	37,124.32	37,485.21

Convenio

Nro. Convenio: 1590

Nro. Acuerdo: XXXXXXXXXX

Usuario Firmante: XXXXXXXXXX

Fecha de Firma: 06/11/2023 09:29:46 a.m.

[REGRESAR](#)

5. Consulta y pago de cuotas

AFPnet le permite pagar sus cuotas del REPRO AFP-Privado.

5.1 Ingrese a la opción **Módulo REPRO> Consulta de cuotas.**

5.2 Filtre la búsqueda mediante el estado “Pendiente”

5.3 AFPnet presenta el resultado en la pantalla al hacer clic en **BUSCAR**

MÓDULO REPRO > CONSULTA DE CUOTAS

Filtros de Búsqueda

AFP:

Mes de Cuota: Inicial Final

Fecha de Pago: Inicial Final

Banco:

Estado:

Nº de Ticket:

REPRO:

BUSCAR **EXPORTAR**

Se han encontrado 2 registros.

REPRO	AFP	Mes de Cuota	Nº de Cuota	Monto de la Sub-Cuota (sin intereses SPP)	Estado	Fecha de Pago	Monto Pagado	Banco	Nº de Ticket	Ticket	Pagar en Línea
REPRO PRIVADO	PROFUTURO	2024-02	2	9,523.01	PENDIENTE		0.00		9000332620	IMPRIMIR	PAGAR EN LÍNEA
REPRO PRIVADO	PRIMA	2024-06	6	3,290.43	PENDIENTE		0.00		9000332612	IMPRIMIR	PAGAR EN LÍNEA

5.4 AFPnet pone a su disposición 2 formas de pago en la que usted puede pagar sus cuotas del REPRO AFP-Privado por el medio que usted prefiera:

a) Pago en línea:

- Seleccione una cuota y pague su cuota REPRO haciendo clic en **PAGAR EN LÍNEA**
- Seleccione la entidad bancaria con la cual va a realizar el pago y luego de clic en el botón **PAGAR**



Notas:

- Para empezar a usar esta opción, acérquese a su banco y suscríbase al servicio de pago en línea de AFPnet.
- Las cuotas del REPRO se paga con cargo a su cuenta bancaria.
- Puede contar con mayor seguridad en sus transacciones a través de la doble firma para el pago en línea. Vea cómo activar esta opción en [Pagos con doble firma](#)

b) Pago de tickets:

- Seleccione una cuota de pago e imprima el ticket al dar clic en el botón **IMPRIMIR**
- Pague el ticket en la web o en una agencia de uno de los bancos recaudadores que brindan este servicio.



Notas:

- Los tickets de una cuota REPRO están disponibles para pago al día siguiente de haber pagado la cuota anterior.

6. Bancos Recaudadores y Horario de pagos

6.1 Bancos Recaudadores

Los bancos recaudadores son:

Banco	Pago en línea desde AFPnet	Pago con Ticket	
		Página web del banco	Ventanilla del banco
Banbif	✓	✓	✓
BBVA	✓	✓	
Scotiabank	✓	✓	✓
Interbank	✓		
BCP	✓		
Citibank	✓		

6.2 Horario para pago de tickets en bancos

Los tickets de pago que genere en AFPnet, los podrá pagar en los bancos afiliados según los siguientes horarios:

Generados	Disponibles para pago
Hasta las 11am	A partir de las 12pm
Entre las 11am y 2pm	A partir de las 3pm
Después de las 2pm	A partir del día siguiente

6.3 Horario para pagos en línea desde AFPnet

Los pagos en línea desde AFPnet podrá realizarlos hasta:

Banco	Horario
Banbif	Hasta las 9:00pm
BBVA	Hasta las 9:00pm
BCP	Hasta las 9:00pm
Citibank	Hasta las 9:00pm
Interbank	Hasta las 9:00pm
Scotiabank	Hasta las 9:00pm

7. Pagos con doble firma

En caso requiera que sus pagos en línea se hagan con la conformidad de dos usuarios:

7.1 Ingrese a la opción **Administración>Datos de la Empresa.**

7.2 Vaya a la opción “pago en línea con doble firma”, luego haga clic en **SOLICITAR ACTIVACIÓN**



Nota: La doble firma se activará al 3er día de realizada la solicitud.

Para realizar un pago después de activado el indicador de pago con segunda firma:

7.3 Ingrese la opción **Módulo REPRO>Consulta de cuotas.** Filtre la búsqueda mediante el estado “Pendiente”

7.4 Pague en línea, haciendo clic en **PAGAR EN LÍNEA** Este pago se considera como la primera firma del pago.

Para realizar la doble firma (usuario distinto al de la primera firma)

7.5 Ingrese a la opción **Aportes>Pagos pendientes de 2da firma**

7.6 Pague en línea haciendo clic en **PAGAR**

7.7 Si no está de acuerdo con el pago puede hacer clic en [DESCARTAR](#)



Importante:

- El registro de la doble firma deber realizarse durante el mismo día en que se realizó la primera firma
- La instrucción de pago es enviada al banco en el momento en que se registra la segunda firma.
- Por razones de seguridad, los pagos pendientes de 2da firma que no se confirman en el mismo día son eliminados al final del día. Para realizar el pago, se debe realizar todo el proceso, por lo que debe registrar nuevamente la primera firma.